




## 倉庫との連携で特定の条件をみたすと自動で出荷依頼が可能。伝票番号を自動で戻しメールを送る自動処理もあわせて利用することで注文から出荷まですべて自動化可能

実際に設定する場合は、店舗毎に設定が多少異なる場合がございますので、初めて自動処理を実行される店舗様は、必ず弊社までお問い合わせ下さい。

### 条件設定

条件	条件内容	
ステータス	新規受付	
配送方法	FBA	
お支払い方法	クレジットカード決済	

※ステータスの設定が必須となります。

+ 条件を追加する

新規受注でFBA倉庫との連携で特定の条件をみたすと自動で出荷依頼が可能。

### 実行設定

順序入替	実行処理	実行内容	
↑ ↓	出荷依頼を送る	FBA	
	ステータスを移動	発送待ち	

※ステータスの移動が必須となります。  
条件設定で指定したステータス以外を指定して下さい。  
ステータス移動の表示順序は必ず最後尾となります。

+ 実行を追加する

### 条件設定

条件	条件内容	
ステータス	発送待ち	
伝票番号	入力済	
入金日	指定あり	

※ステータスの設定が必須となります。

+ 条件を追加する

FBA倉庫から出荷されると自動で出荷通知を行い処理済ステータスに移動。

### 実行設定

順序入替	実行処理	実行内容	
↑ ↓	メールを送信	「出荷通知」を送信	
	ステータスを移動	処理済	

※ステータスの移動が必須となります。  
条件設定で指定したステータス以外を指定して下さい。  
ステータス移動の表示順序は必ず最後尾となります。

+ 実行を追加する