


【受注管理画面】表示されるアイコン / 管理番号について








受注一覧画面上に表示されるアイコンの説明です。

- ・[同梱/送り先注意/携帯/ポイント注意](#)
- ・[受注番号/販売分類](#)
- ・[配送業者](#)
- ・[メール送信/伝票番号](#)
- ・[お支払い方法/合計金額/お届け時間帯](#)
- ・[管理番号について](#)



同梱/送り先注意/携帯/ポイント注意

| | |
|--|---------------|
|  | 同梱 |
|  | 注文者と送付先住所が異なる |
|  | モバイル注文 |
|  | ポイント利用 |

受注番号/販売分類



| | |
|--|-----------------|
|  | 楽天 あす楽注文 |
|  | Yahoo！ 優良配送 |
|  | Yahoo！ 翌日優良配送 |
|  | Amazon マケプレ注文 |
|  | モール側にギフト注文フラグあり |
|  | モール側に離島フラグあり |
|  | 定期購入 |

配送業者

| | |
|--|------------------|
|  | 郵便番号と住所が異なる可能性あり |
|  | 離島などの中継料が発生する地域 |

| | |
|---------------------------|--|
| 佐川急便 【離】 | |
| 佐川急便 【時間不可】 | 時間帯指定不可の地域 |
| 佐川急便 【着】 | 【着】・・・到着日時指定不可地域 |
| 佐川急便 【代】 | 【代】・・・代引き不可地域 |
| ヤマト運輸 [伝票入力済] | 送り状番号と出荷日入力済み |
| ヤマト運輸 [伝票入力済] [配達中] | 配達状況・・・配達中 配達状況更新を行うことで表示されます 【全モール共通】配達状況更新について |

メール送信/伝票番号

| | |
|--|-------------|
|  | サンクスメール送信済み |
|  | 出荷案内メール送信済み |
| 受 | 受注伝票作成済み |
| 納 | 納品書作成済み |
| × | 配送方法がメール便 |

お支払い方法/合計金額/お届け時間帯

| | |
|-----------|--|
| お支払い方法 | GoQSystemと紐づいていない支払方法 「 支払い方法取り込みの変換設定 」を行って下さい |
| 代金引換(後払い) | |
| | モール側と請求金額が異なるので要注意 (例：消費税込別など) |

| | | | |
|--------------------------------------|---------------------------|--------------------------|---|
| <div>合計金額</div> <div>3,580</div> | | | |
| <div>お届け時間帯</div> <div>18時-20時</div> | | | 指定時間帯が紐づいていない 「 時間帯変換設定 」を行って下さい |
| 注文日時 | 受注番号/ 販売分類/ 受注ステータス | 注文者氏名/ リピーター/ レビュー | いたずら注文と判断された受注 受注番号と注文者名欄がピンク表示になる |
| 2022-06-27 01:53:41 | 【楽ペイ】 【楽天1号店】 [処理済] | [新規] | |

管理番号について

| | |
|--|--|
| <GoQ管理番号> <div> <div>受注番号/ 販売分類</div> <div>(Rakuten)</div> <div>(000-017)</div> </div> | GoQSystemが受注を管理するための管理番号になります。 (3桁-3桁)の形式で表示されます |
| <GoQ配送管理番号> <div>GoQ配送管理番号</div> <div>17-1</div> <div>17-2</div> | GoQSystemが配送情報を管理するための管理番号です。 発送情報の書き出しや戻しの際に使用されます。 カスタムCSVの項目【GoQ配送管理番号】として出力することが可能です |